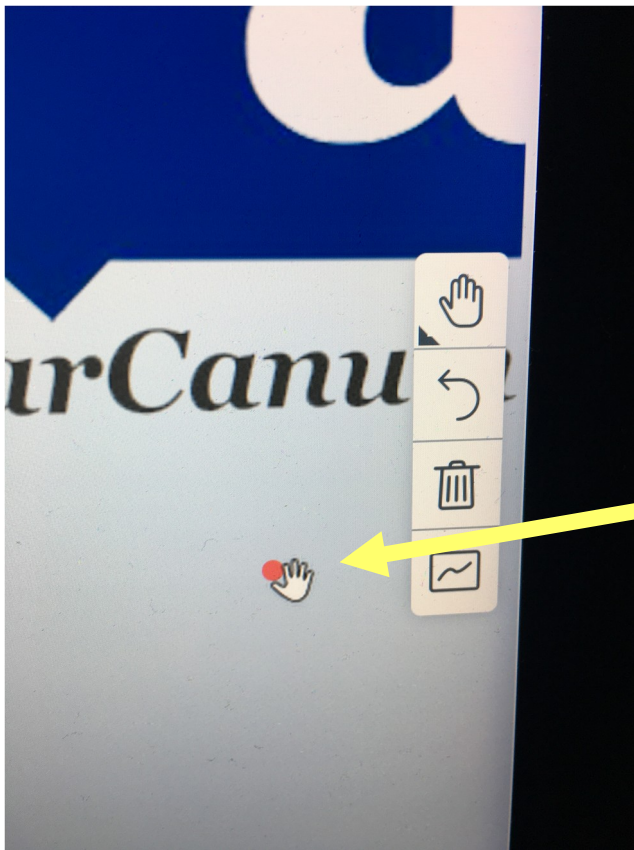


# Das Pointer-Tool

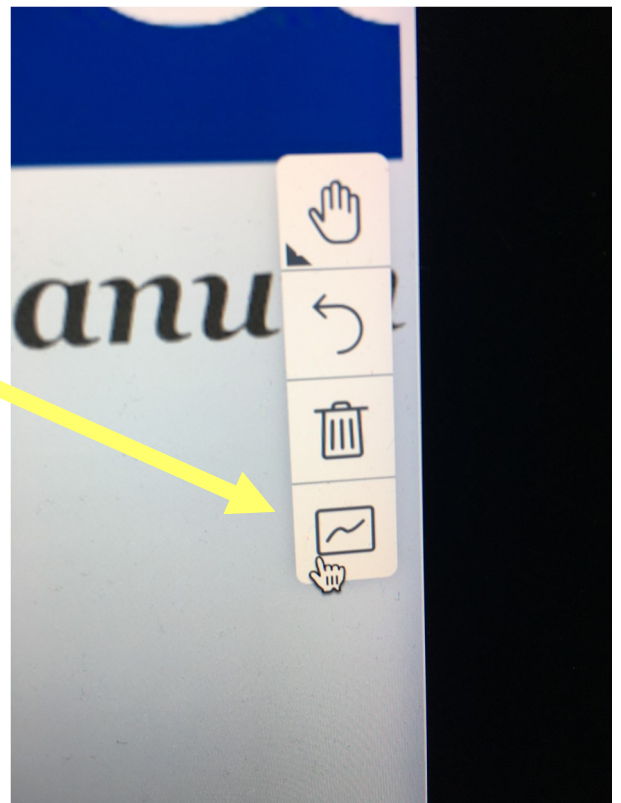
Bei EducateOnline bist du als Trainer immer der Moderator.

Die Teilnehmer können den Cursor des Moderators immer sehen, wenn er auf dem Whiteboard steht.

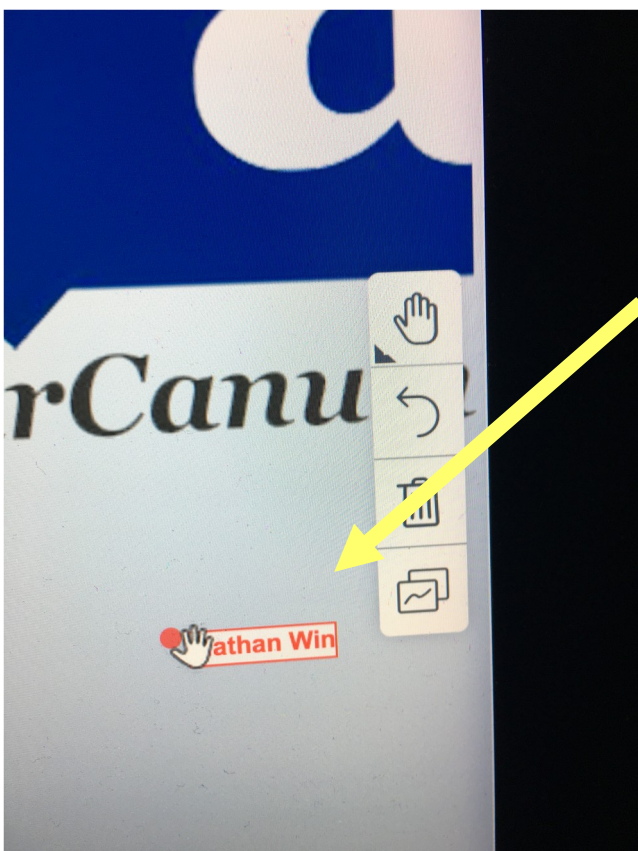


Du kannst auf dieses Symbol klicken, damit die Teilnehmer auch ihren Cursor zeigen können.

Die Teilnehmer können dann auch auf dem Whiteboard schreiben/zeichnen.



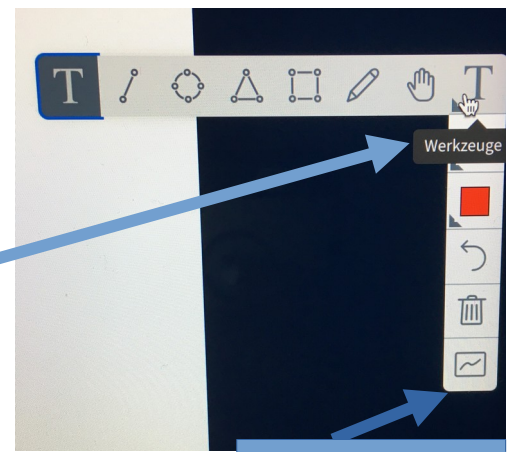
Jetzt kann jeder den Cursor des anderen auf dem Whiteboard mit den jeweiligen Namen sehen!



**Achtung:** Im Screensharingmodus ist dein Cursor auf dem Whiteboard selbst nicht sichtbar sein. Jedoch ist er in der Applikation oder dem Fenster sichtbar, die du gerade freigibst.

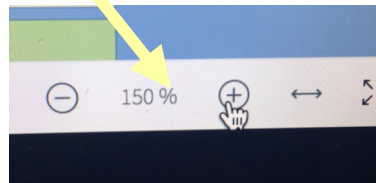
# Das Text-Tool

Mit dem Text-Tool kannst du und deine Teilnehmer Text auf das Whiteboard und die Dokumente schreiben, die du auf das Whiteboard hochlädst.



Hier klicken, um deinen Teilnehmern zu erlauben, auch auf dem Whiteboard zu schreiben.

Du kannst die Werkzeuge am unteren Rand des Whiteboards oder die Scrolltaste deiner Maus verwenden, um das Whiteboard zu vergrößern oder zu verkleinern.



Du bist toll!



Du bist toll!



Wenn du auf einen Teil des Whiteboards gezoomt hast und zu einem anderen Teil des Whiteboards gehen möchtest, dann halte einfach die Leertaste auf deiner Tastatur gedrückt.



Du bist toll!



Das Text-Tool wechselt zu einer Hand und du kannst damit klicken und deinen Blickpunkt an eine andere Stelle des Whiteboards ziehen.

Leertaste loslassen und das Text-Tool wird wieder angezeigt.

Du bist toll!



**Achtung:** Du bist toll.